

Ustvarjalnik knjig - Book Creator

[PDF](#)

Kratek povzetek

Ustvarjalnik knjig je spletna aplikacija, s katero lahko ustvarjamo virtualne knjige (e-knjige).

Povezava

<https://bookcreator.com/>

Opis

Ustvarjalnik knjig zahteva, da uporabnik ustvari račun in se registrira.



V aplikacijo se lahko prijavite tudi z Googlovim ali Microsoftovim računom ali kodo QR. Če imate na primer račun Google, se prijavite z njim. S svojim računom se lahko prijavite kot običajen uporabnik ali kot učitelj. Če se želite prijaviti kot učitelj, morate to vlogo navesti med registracijo.




BOOK CREATOR




Teacher sign in

[Switch to student](#)

 [Sign in with Google](#)

 [Sign in with Microsoft](#)

 [Sign in with email](#)

[Sign in with Clever](#)

By signing up you agree to the [Terms of Service](#)

Book Creator and the Book Creator logo are trademarks of Tools for Schools Limited. © Tools for Schools
[Privacy Policy](#) [Terms of Service](#)

Ustvarjalnik knjig podpira brskalnike Google Chrome, Microsoft Edge ali Safari (na primer Mozilla Firefox ali Opera).

Browser is unsupported

Book Creator works in the latest versions of Google Chrome, Microsoft Edge and Safari.



Chrome

[Download latest](#)



Edge

[Download latest](#)



Safari

iOS 11+ or Mac

S klikom na aplikacijo lahko z enim klikom ustvarite knjige, ki jim lahko dodate poljubno število strani.

Show [invite code](#) for others to join

There are no books in this library yet

Any books you create in this library will show up here, and if you invite others to join, their books will appear here too.



Knjigo lahko uredite v različnih formatih. Aplikacija ponuja predloge za določanje formata posameznih strani.

< My Books

Choose a book shape

Import book

Blank Books

Templates

Portrait
2:3

Square
1:1

Landscape
4:3

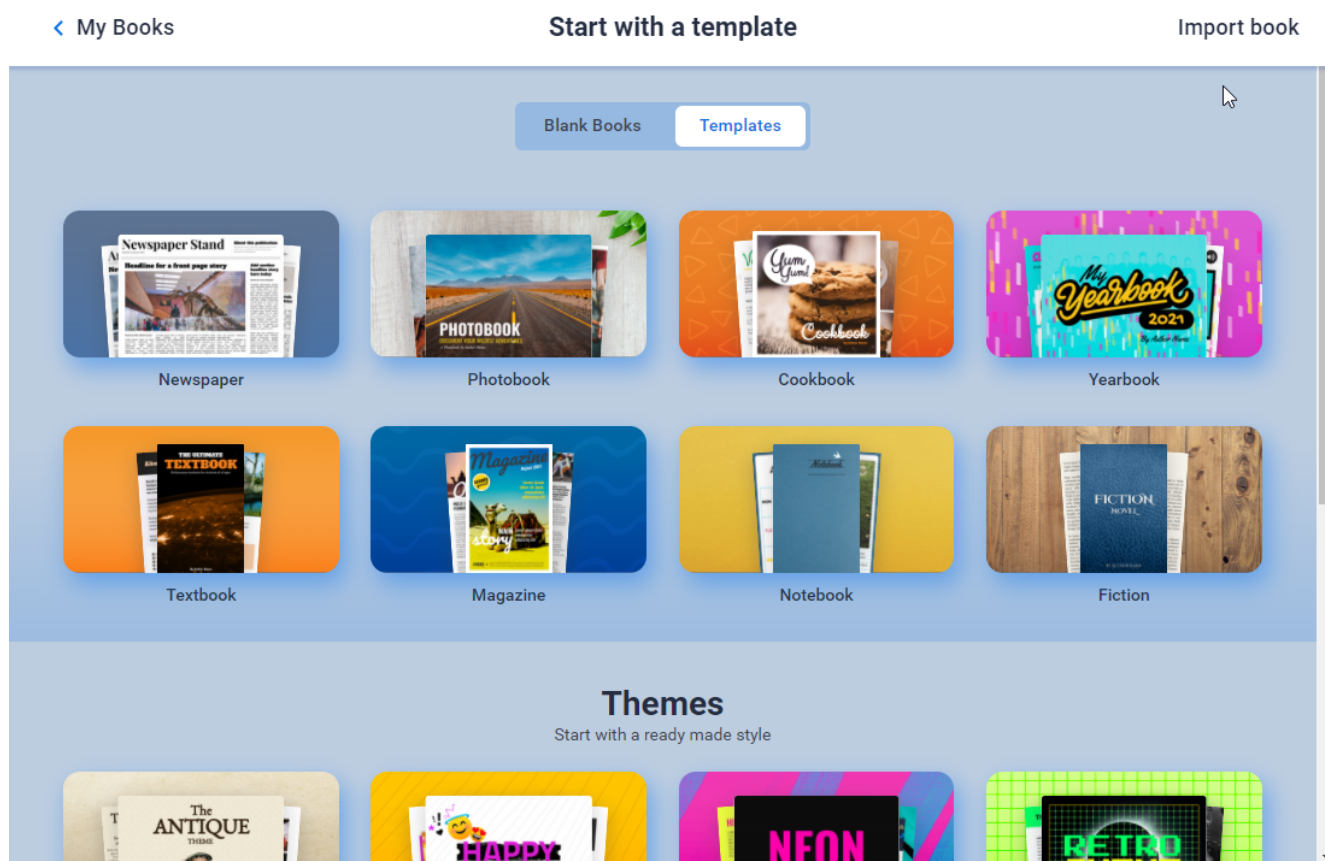


PORTRAIT
2:3 Comic

SQUARE
1:1 Comic

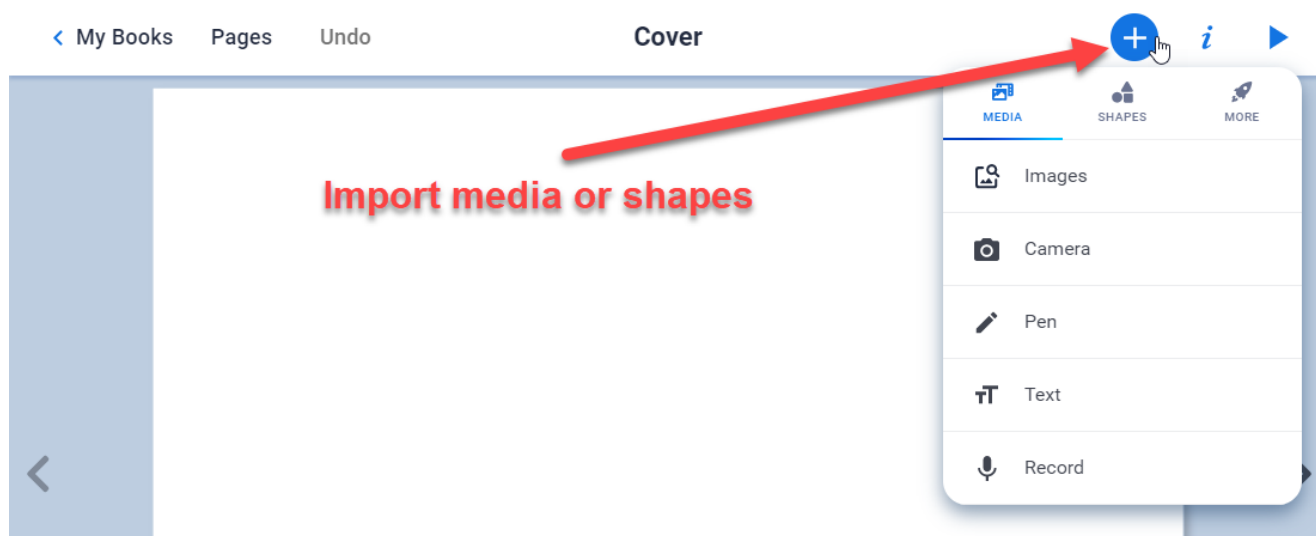
LANDSCAPE
4:3 Comic

Prav tako lahko izbirate med različnimi pripravljenimi predlogami, če se ne želite ukvarjati z individualnim oblikovanjem.



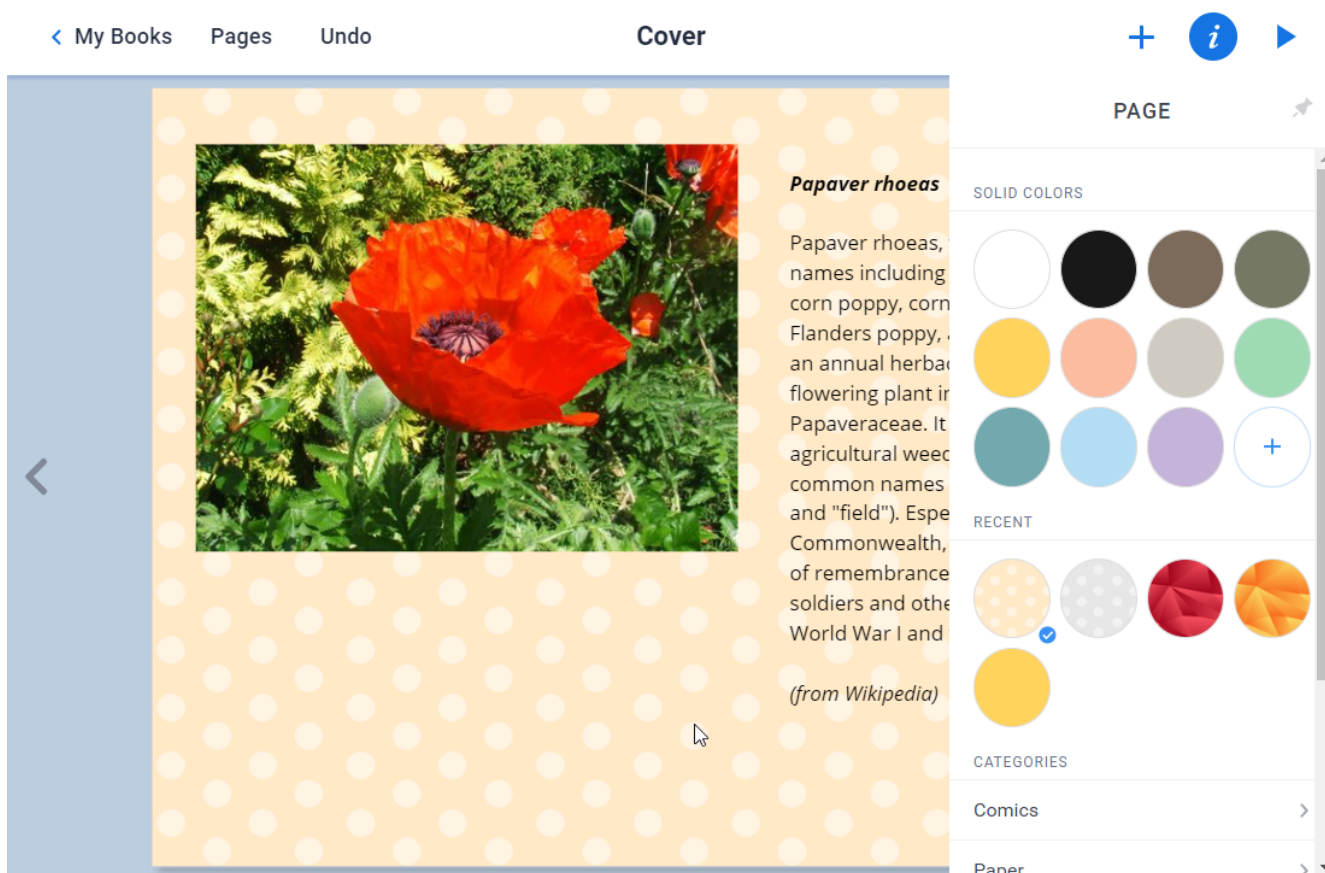
Aplikacija omogoča dodajanje različnih okrasov in vsebine po meri ter izbiro nastavitev in možnosti deljenja.

Na svoje strani lahko namestite različne vsebine:



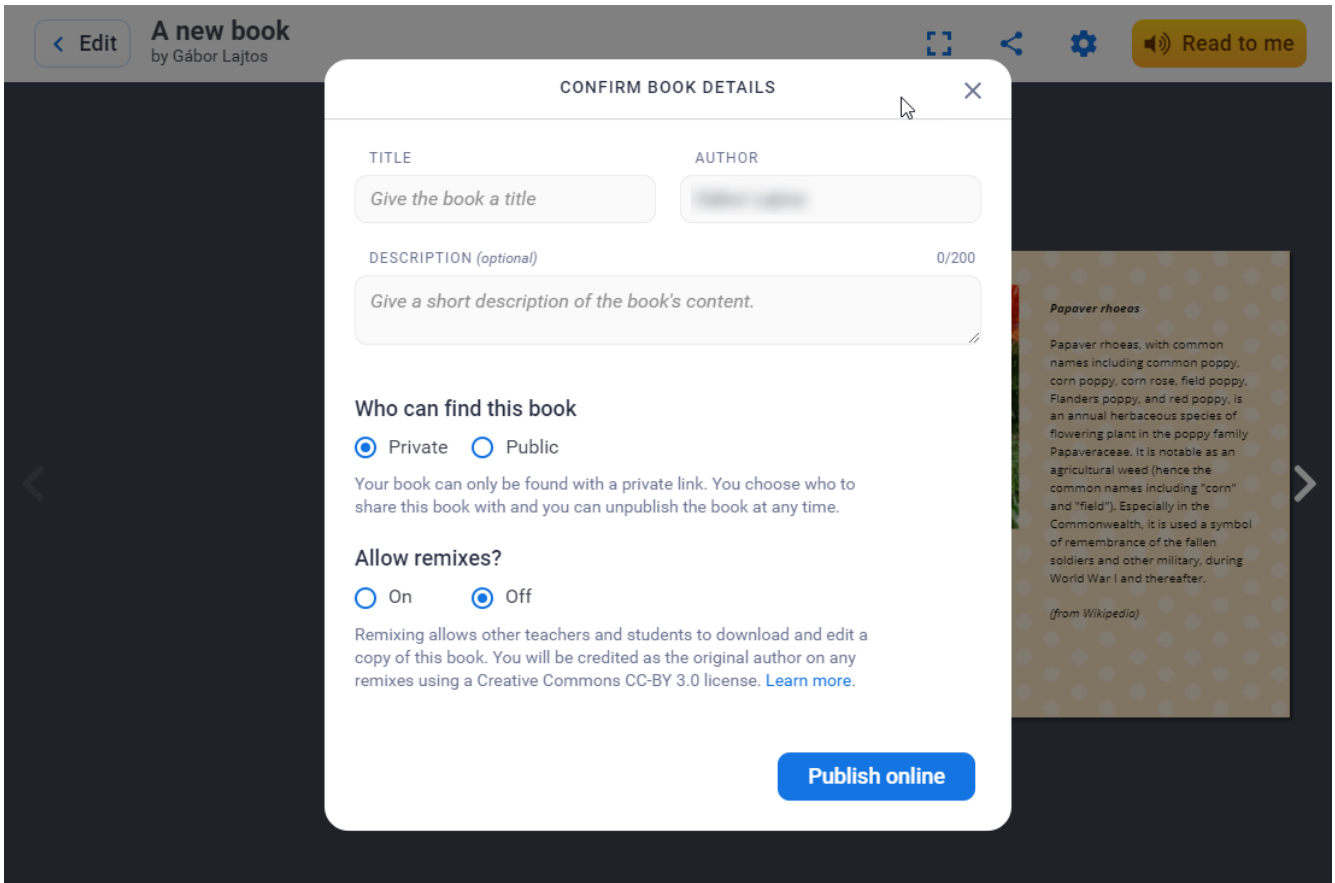
- Uvažate lahko vsebino (slike, besedilo, videoposnetke Youtube ali druge videoposnetke, Google Maps, datoteke iz računalnika, datoteke shranjene v Google Drive).
- Vključite lahko različne internetne datoteke (npr. filme, učne kocke, teste iz Redmenta itd.).
- Z orodno vrstico za risanje lahko ustvarjate risbe in grafike ter jim dodajate različne simbole.
- S spletno kamero lahko fotografirate in snemate videoposnetke.
- Z diktafonom v napravi lahko v knjigo dodate zvočne posnetke.

Oblikovanje strani lahko prilagodite z različnimi predlogami: kot ozadje knjige lahko dodate osnovne barve, različne vzorce in teksture itd.

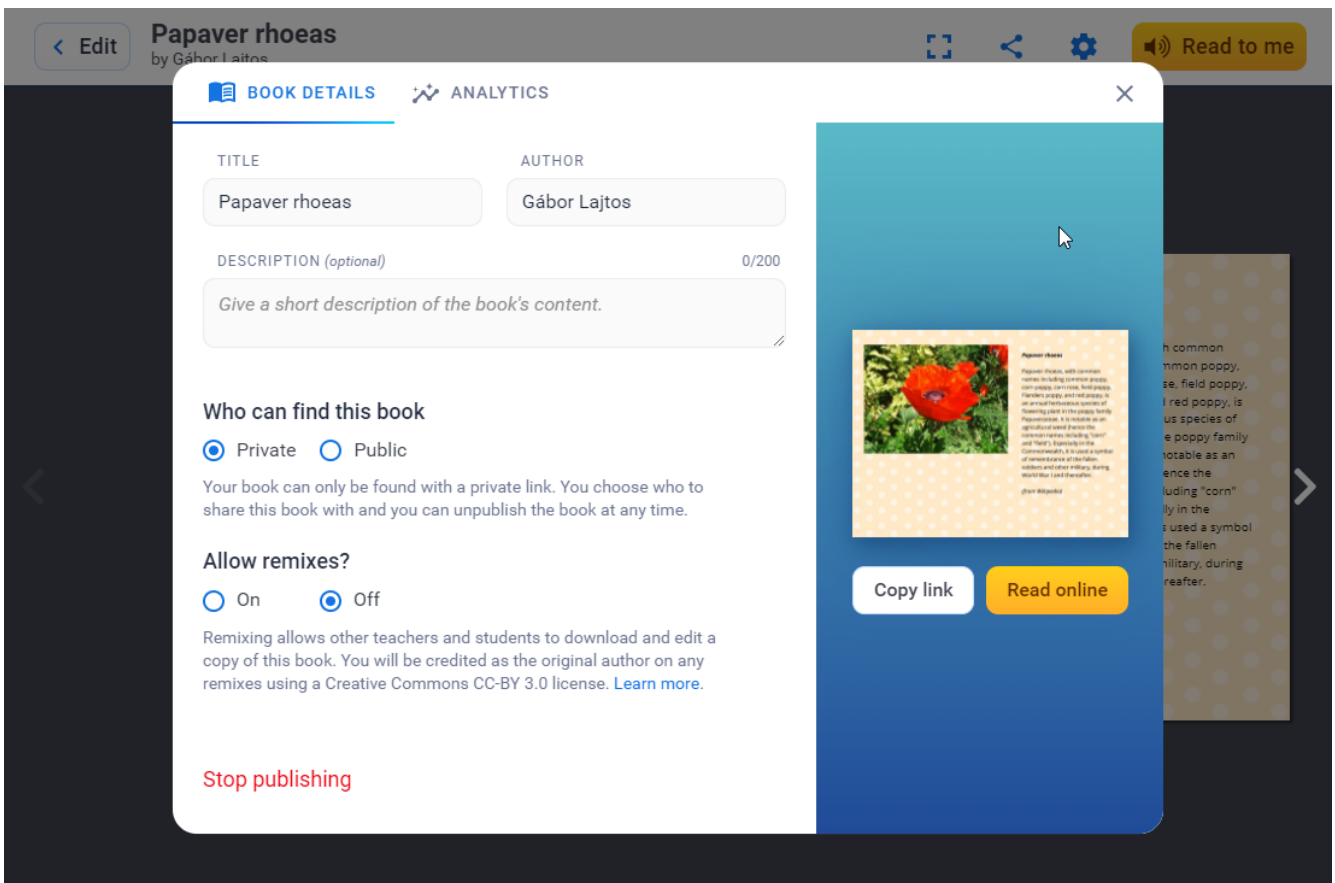


Urejate lahko tudi velikost, lastnosti in globinski položaj slik.

Zaključeno delo mora biti objavljeno na internetu.



Dostop do vsebin svojim učencem omogočite tako, da z njimi delite povezavo.



Prednosti

- Enostavna uporaba s katero koli napravo (tablični računalnik, telefon, prenosni računalnik, namizni računalnik).
- Dokler ne ustvarite 40 knjig, so vse njegove funkcije brezplačne.
- Gre za prilagodljivo in vsestransko aplikacijo, ki omogoča povezovanje spletnih vsebin in vsebin brez povezave.
- Zagotavlja možnost povezovanja in prenosa vsebine iz vašega lastnega pogona Google Drive.
- Zagotavlja brezplačen prostor za shranjevanje lastne spletne kamere za snemanje zvoka, videoposnetkov, priloženih vašemu učnemu načrtu.
- Vaša dela bodo postala javna le, če jih boste objavili.
- Omogoča urejanje za več udeležencev.
- Mogoče je povabiti pomočnika učitelja, tako da lahko svoj učni načrt urejate skupaj s sodelavci.
- Mogoče je deliti vaše knjižnice v skupno rabo.
- Na voljo je tudi omejeno število objavljenih gradiv, ki so jih pripravili drugi.
- Ima lastno računalniško aplikacijo, ki jo je mogoče prenesti in uporabljati z namizja brez brskalnika.

Slabosti

- Ni vgrajene funkcije učilnice in ni skladen s SCORM. Lahko pa vgradite povezave do urejevalnikov kvizov s funkcijo učilnice, kot je Redmenta.
- Za več kot 40 del je potrebno plačilo.
- Nima aplikacije za mobilne telefone.

Uporaba pri poučevanju/učenju

- Lahko se uporablja kot predstavitev v razredu.
- Priporočljivo je za individualni pouk in domače naloge, ko učencu naročite, da obdela informacije na kratkih filmih, spletnih straneh, dodatnih ilustrativnih slikah, zvočnem gradivu, zemljevidih itd., ki se nanašajo na vsako podrobnost interaktivnih slik, pri čemer opravlja naloge, vgrajene v knjigo.
- Skupne projekte lahko učencem dodelite tudi kot skupinsko delo, saj Book Creator omogoča urejanje del, ki jih lahko urejajo tudi drugi.
- Iz drugih aplikacij lahko v knjigo vgradimo kvize in kvize z igranjem (angl. gamified quiz).

- Ima tudi funkcijo prepoznavanja in branja besedila, ki omogoča samostojno učenje tudi učencem s slabo stopnjo bralnega razumevanja.
- Primeren je za sklepno, razvijalsko ocenjevanje: v obliki ustvarjanja e-portfolija.

Učni videoposnetek(i)

<https://youtu.be/vMYLaGD9Xjs>

<https://www.youtube.com/watch?v=Hjvkeh7DK6c>

<https://www.youtube.com/watch?v=A0bWoYdjEfQ>

Primeri

<https://bookcreator.com/resources-for-teachers/high-school/>

- [Prijava](#) ali [Registracija](#) za objavo komentarjev

Vrsta orodja

Ustvarjalnik interaktivnih knjig

Interaktivni urejevalnik učbenikov

Z naslednjimi orodji lahko ustvarite svojo interaktivno knjigo brez predhodnih uredniških izkušenj in v proces vključite tudi druge (sodelavce, študente).

Ustvarite lahko učno gradivo z vstavljenimi video ali zvočnimi datotekami, kvizi in drugimi vajami. Ta orodja lahko uporabite tudi za e-portfolije.

Ko je e-knjiga pripravljena, jo lahko preprosto delite in objavite.

Oblikovanje cen

Na voljo je brezplačna različica

Jezik vmesnika

Angleščina

Ali ima vgrajen repozitorij, v katerem lahko pregledujemo vsebine, ki so jih ustvarili drugi učitelji?


da

Ali brezplačna različica podpira spletno sodelovanje?

da

Težavnostna stopnja

Za napredne uporabnike



Avtor

Tamara Podgoršek Tomažin